

2022

# PANDUAN UNGGAH DOKUMEN UNTUK e- PAKDOS: JENIS DOKUMEN JURNAL



## Kata Pengantar

*Assalamu 'alaikum Warahmatullahi Wabarakatuh*

Alhamdulillah hirobbil alamin, perpustakaan Universitas Ahmad Dahlan telah menyelesaikan Panduan Unggah Dokumen untuk EPAKDOS: Jenis Dokumen Jurnal. Panduan ini disusun sebagai upaya untuk mempermudah dosen/tenaga pendidik untuk memanfaatkan *Repository Institusi* sebagai wadah untuk menampung local content sivitas akademik khususnya dosen. Kami menyadari, panduan ini masih jauh dari sempurna dan pada akhirnya nanti panduan ini akan berubah seiring dengan kebutuhan dosen/tenaga pendidik. Demikian panduan ini kami susun, semoga dapat dimanfaatkan sebagai mana mestinya

*Wassalamu 'alaikum Warahmatullahi Wabarakatuh*

Yogyakarta, Februari 2022

Penyusun

## Daftar Isi

Kata Pengantar .....	1
Daftar Isi .....	2
I. Tahap persiapan .....	3
II. Tahap unggah.....	3
III. Langkah-langkah unggah naskah.....	3
1. Langkah pertama: Menentukan jenis file.....	4
2. Langkah ke dua: Pilih File .....	5
3. Langkah Ke tiga: Isi Details File .....	7
4. Langkah ke empat: Menentukan Subjects.....	10
5. Langkah ke lima: Deposit Item .....	11
IV. Tahap Akhir .....	12

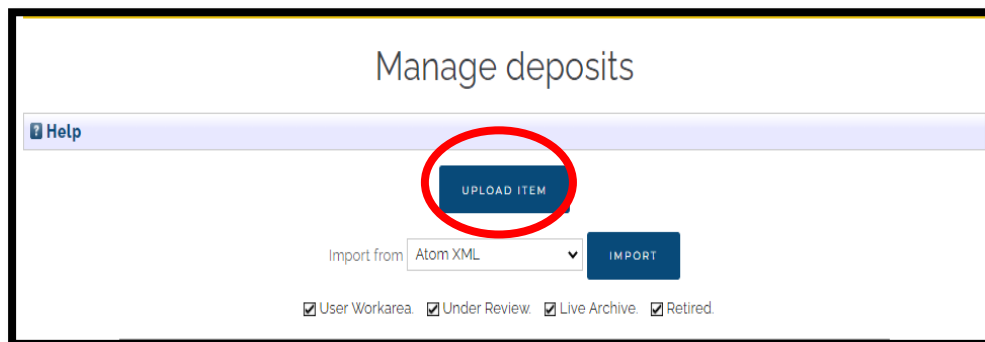
## I. Tahap persiapan

File terpisah dalam format PDF dengan maksimal size tiap file 2MB adalah file:

1. Artikel/naskah yang akan diupload
2. Hasil cek kesamaan kata
3. Hasil *Peer review* yang telah dijadikan satu file
4. Sertifikat/paten (bila ada)
5. Korespondensi (bila ada)

## II. Tahap unggah

1. Buka web browser <http://eprints.uad.ac.id>
2. LOGIN (belum punya *create account* (baca panduan) → tampilkan link panduan *create account*
3. Berhasil LOGIN, maka tampilan langsung pada menu MANAGE DEPOSIT => klik Upload Item



## III. Langkah-langkah unggah naskah

Langkah-langkah yang harus dilakukan dalam mengunggah dokumen di eprints adalah sebagai berikut:

1. Langkah pertama: Menentukan jenis file

Tentukan “Item Type” bila dokumen Anda adalah JURNAL pilih item/ KLIK

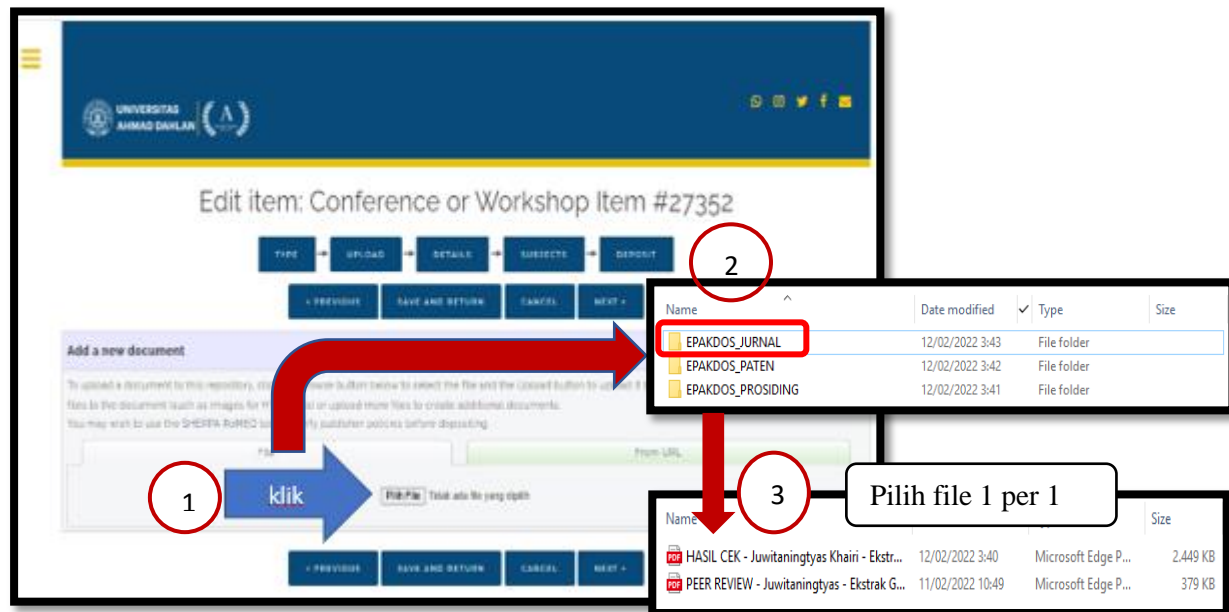
“Artikel Dosen” → NEXT

**Fungsi dari no ID ITEM:**

1. Dijadikan url, misal:  
<http://eprints.uad.ac.id/27331>
2. Membantu dalam menemukan dokumen

## 2. Langkah ke dua: Pilih File

Unggah file terpisah (Lihat di tahap persiapan) kemudian sesuaikan dengan kebutuhan unggah.



Keterangan gambar :

- Klik Pilih file (web eprints)
- Pilih folder dokumen yang telah disiapkan (mis: Folder EPAKDOS\_JURNAL)
- Ketentuan Penamaan file:
  - File Cek Kesamaan Kata → HASIL CEK\_ Nama belakang setiap penulis (sesuai urutan)\_Kata Kunci Artikel  
Misal: HASIL CEK\_Juwitaningtyas Khairi\_Ekstrak Gambir Mi Tepung Singkong Uji Inderawi
  - File *Peer Review* → Peer Review\_Nama belakang penulis yang direview (satu nama)\_Kata Kunci Artikel  
Misal: Peer Review\_Juwitaningtyas\_Ekstrak Gambir Mi Tepung Singkong Uji Inderawi
  - File Artikel asli belum dipublish → Nama Belakang Setiap Penulis (sesuai urutan)\_Kata Kunci Artikel  
Misal : Juwnitaningtyas Khairi\_ Ekstrak Gambir Mi Tepung Singkong Uji Inderawi
  - Pilih file dokumen dengan klik file satu per satu yang terdiri dari:
    - File hasil cek kesamaan kata

- b. File hasil *peer review*(kebetulan dalam contoh artikel asli sudah dipublis, sehingga tidak diunggah di eprints)
5. Klik next jika sudah sesuai



### 3. Langkah Ke tiga: Isi Details File

Pada tahap ini, isikan informasi artikel dari judul artikel hingga nama jurnal yang menerbitkan artikel tersebut (sesuai informasi kolom).

TYPE → UPLOAD → DETAILS → SUBJECTS  
< PREVIOUS SAVE AND RETURN CANCEL NEXT >

Judul

Penurunan Mutu Atribut Sensori Mi Basah Berbahan Baku Tepung Singkong dengan Fortifikasi Ekstrak Gambir (Uncaria gambir Roxb)

Abstract

Mi adalah makanan yang terbuat dari tepung-tepungan yang mengalami gelatinisasi hingga mempunyai karakteristik kenyal dan elastis. Pengembangan produk mi telah mengalami modernisasi. Salah satu mi non-gluten yang telah komersial adalah mi berbahan baku tepung singkong. Tepung singkong berasal dari penyawutan ubi kayu yang diolah lebih lanjut dengan pengeringan dan penggilingan. Mi yang diproduksi secara tradisional ini mempunyai masa

Pengarang

NAMA BELAKANG	NAMA DEPAN	EMAIL
Juwitaningtyas	Titisari	titisari.juwitaningtyas@tp.uad.ac.id
Khairi	Amalya Nurul	amalya.khairi@tp.uad.ac.id
3.		
4.		

TAMBAH BARIS

Ketikan judul dengan lengkap

Kolom abstrak dilengkapi

Penulisan author:  
 1. Ditulis sama jika nama author satu kata  
 2. Ditulis semua jika lebih dari satu



**Kreator Perusahaan**

1.	<input type="text"/>	?
2.	<input type="text"/>	?
3.	<input type="text"/>	?

TAMBAH BARIS

**Nama Dosen Pembimbing**

	CONTRIBUTION	NAMA BELAKANG	NAMA DEPAN	EMAIL	
1.	UNSPECIFIED	<input type="text"/>	<input type="text"/>	<input type="text"/>	?
2.	UNSPECIFIED	<input type="text"/>	<input type="text"/>	<input type="text"/>	?
3.	UNSPECIFIED	<input type="text"/>	<input type="text"/>	<input type="text"/>	?
4.	UNSPECIFIED	<input type="text"/>	<input type="text"/>	<input type="text"/>	?

TAMBAH BARIS

**Divisi / Prodi**

Faculty of Industrial Technology (Fakultas Teknologi Industri): S1-Food Technology (S1-Teknologi Pangan)

Benjamin Mutu (BPM)

Unit Akademik (BAA)

Unit Akademik (BAA): EPSBED (publik)

Unit Akademik (BAA): Pedoman / Peraturan Akademik

Biskom Repository

Biskom Repository Documents

Faculty of Applied Science and Technology (Fakultas Sains Dan Teknologi Terapan)

Pilih prodi/unit yang sesuai

Arahkan kursor ke tanda panah untuk membantu memilih prodi

Pilih referensi mau ditampilkan atau tidak

Ketikkan Nama JURNAL

Status dari artikelnya

Lengkapi:

1. ISSN
2. Publisher
3. URL link sumber original
4. Volume; Nomor ; halaman dan tahun publishnya

Ketikkan DOI diawali dengan angka 10. dst

**REFEREED:**

☒ Yes, this version has been refereed.

☐ No, this version has not been refereed.

**STATUS:**

☒ Published

☐ In Press

☐ Submitted

☐ Unpublished

**JURNAL OR PUBLICATION TITLE:** Jurnal Ilmu Pangan dan Hasil Pertanian

**ISSN:** 2581 - 088X (Cetak), 2581 - 110X (online)

**PUBLISHER:** Universitas PGRI Semarang

**OFFICIAL URL:** http://journal.upgris.ac.id/index.php/jiphp/article/view/9013

**VOLUME:** 5

**NUMBER:** 1

**PAGE RANGE:** 84 to 92

**DATE:** Tahun 2021 Bulan June Tanggal ?

**DATE TYPE:**

☐ UNSPECIFIED

☐ Publication

☐ Submission

☐ Completion

**IDENTIFICATION NUMBER:** 10.26877/jiphp.v5i1.9013

**RELATED URLS:**

**URL:**

**URL TYPE:** UNSPECIFIED

TAMBAH BARIS

**Funders**

1.

TAMBAH BARIS

**Projects**

1.

TAMBAH BARIS

References

Ariani, Risa Panti, I.A.P Hemy Ekayani, Luh Masdarini. 2016. Pemanfaatan Tepung Singkong Sebagai Substitusi Terigu Untuk Variasi Cake. Jurnal Ilmu Sosial dan Humaniora. Vol. 5 No. 1 Tahun 2016. ISSN: 2303-2898. DOI <http://dx.doi.org/10.23887/jishundiksha.v5i1.8283>. Badan Litbang Pertanian. 2011. Agroinovasi: Proses Pengolahan Tepung Kasava dan Tapioka. Edisi 4-10 Mei 2011 No.3404 Tahun XLI. Firdausni F., Gustri Yeni, F Failisnur, dan K Kamsina. 2019. Characteristics of gambier (Uncaria gambir Roxb) as a natural dye for food products. Jurnal Litbang Industri - Vol. 9 No. 2, Desember 2019 : 89 - 96. <http://dx.doi.org/10.24960/jli.v9i2.5682.89-96>

Pembimbing Naskah Publikasi (Tugas Akhir)

Additional Information

Ekstrak Gambir; Mi; Tepung Singkong; Uji Inderawi

Comments and Suggestions

< PREVIOUS

SAVE AND RETURN

CANCEL

NEXT >

Pengisian kolom references/daftar pustaka merujuk pada pilihan kolom refereed (halaman 5) jika dipilih yes, maka referensi dapat ditempelkan di kolom ini

Tulis ulang kata kunci

#### 4. Langkah ke empat: Menentukan Subjects

Tentukan SUBYEK sesuai dengan artikel yang diunggah

Edit item: Penurunan Mutu Atribut Sensori Mi Basah Berbahan Baku Tepung Singkong dengan Fortifikasi Ekstrak Gambir (*Uncaria gambir* Roxb)

TYPE → UPLOAD → DETAILS → SUBJECTS  
< PREVIOUS SAVE AND RETURN CANCEL NEXT >

Subjects

TX Home economics

Search for subject:


SEARCH CLEAR

- + A General Works
- + B Philosophy, Psychology, Religion
- + C Auxiliary Sciences of History
- + D History General and Old World
- + E History America
- + F History United States, Canada, Latin America
- + G Geography, Anthropology, Recreation
- + H Social Sciences
- + J Political Science
- + K Law
- + L Education
- + M Music and Books on Music
- + N Fine Arts
- + P Language and Literature
- + Q Science
- + R Medicine
- + S Agriculture
- + T Technology
  - + T Technology (General)
    - + TA Engineering (General). Civil engineering (General)
    - + TC Hydraulic engineering. Ocean engineering
    - + TD Environmental technology. Sanitary engineering
    - + TE Highway engineering. Roads and pavements
  - + TF Railroad engineering and operation
  - + TG Bridge engineering
  - + TH Building construction
  - + TJ Mechanical engineering and machinery
  - + TK Electrical engineering. Electronics Nuclear engineering
  - + TL Motor vehicles. Aeronautics. Astronautics
  - + TN Mining engineering. Metallurgy
  - + TP Chemical technology
  - + TR Photography
  - + TS Manufactures
  - + TT Handicrafts Arts and crafts
- + TX Home economics
- + U Military Science
- + V Naval Science
- + Z Bibliography. Library Science. Information Resources

Setelah memilih subyek, maka subyek yang dipilih akan muncul di atas kemudian klik **next** untuk proses selanjutnya.

Menampilkan subyek utama, anda bisa klik tanda (+), kemudian akan tampil sub menu dari subyek tersebut, klik (ADD) sehingga tulisan subyek tampil di atas kolom kosong

< PREVIOUS SAVE AND RETURN CANCEL NEXT >

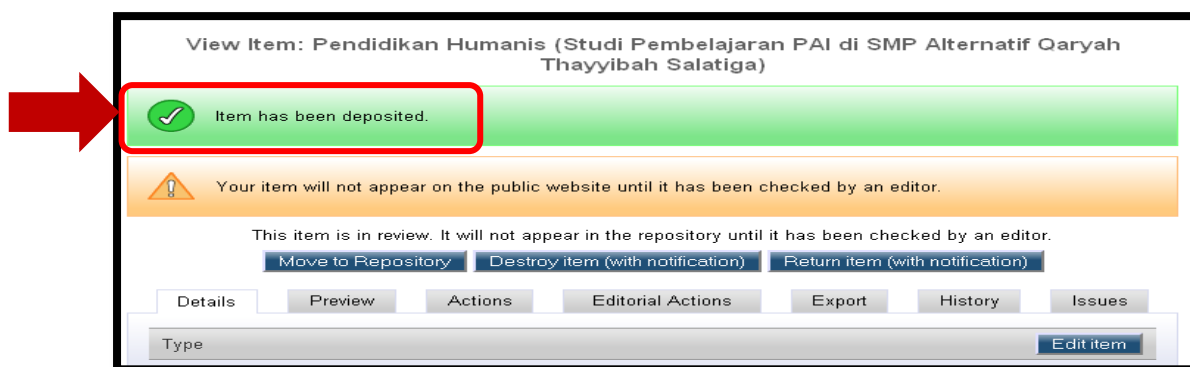
Bila subyeknya menghendaki lebih dari (1) bisa klik tanda (+) lagi

## 5. Langkah ke lima: Deposit Item

Klik DEPOSIT ITEM. Setelah menyelesaikan beberapa tahapan unggah yang ada di eprints, Bapak/Ibu akan masuk ke tahapan yang terakhir yaitu deposit, Bapak/Ibu klik DEPOSIT ITEM NEW, jangan salah klik atau lupa utk klik karena apabila Bapak/Ibu lupa untuk klik DEPOSIT ini, status dokumen Bapak/Ibu masih user workarea dan dokumen Bapak/Ibu tidak bisa dilihat di menu Review yang ada di eprints, akibatnya dokumen Bapak/Ibu tidak bisa kami *live archive* atau *approve*.



Setelah Bapak/ Ibu klik Deposit Item Now, Bapak/ Ibu akan dapat pernyataan telah berhasil deposit dengan munculnya keterangan “item has been deposited”, seperti pada gambar di bawah ini:



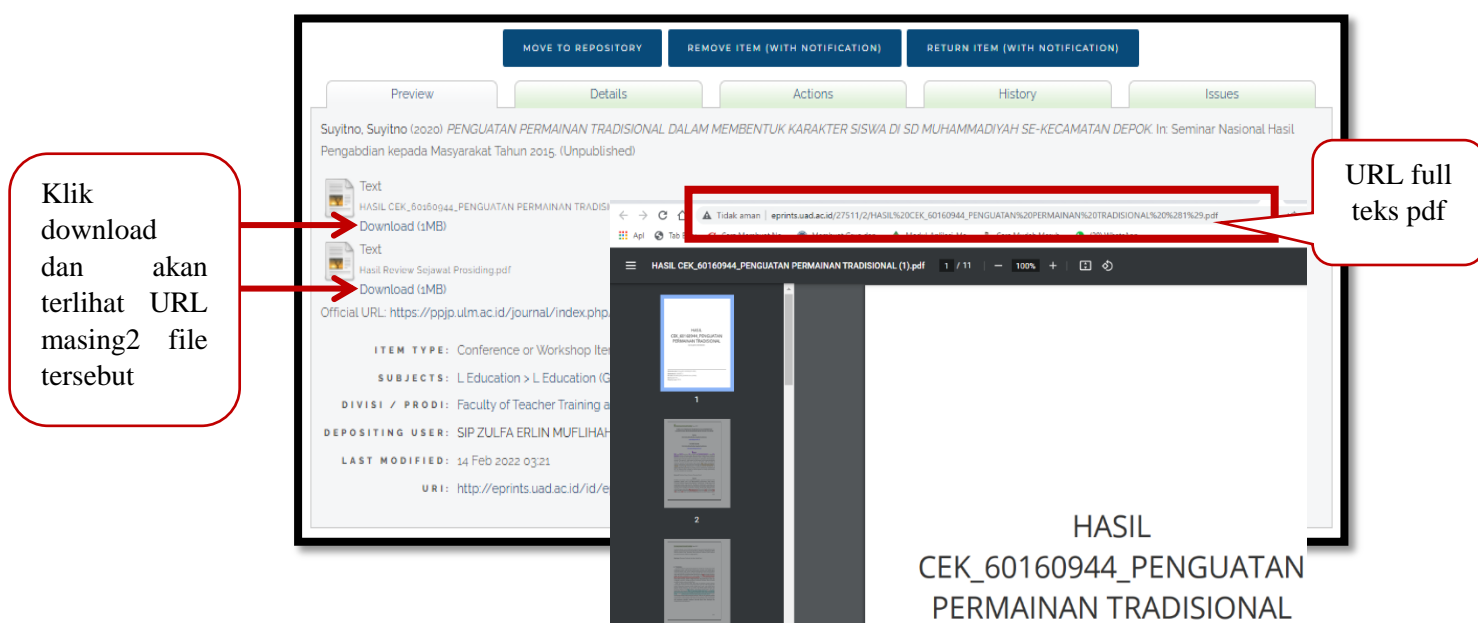
6. Alhamdulillah proses unggahan sudah selesai, untuk proses pengapprovan maksimal 2x24 jam setelah pengunggahan file.

#### IV. Tahap Akhir

1. Proses Unggah telah selesai
2. Untuk melihat link nya url halaman web pada dokumen Bapak/Ibu, Bapak/Ibu bisa melihatnya pada gambar di bawah ini:



3. Untuk melihat link teks full pdfnya anda bisa melihatnya dengan membuka dokumennya klik filenya → full teks pdf akan tampil → bagian tab(jendela bagian atas) ada linknya dan Bapak/ Ibu bisa mencopy nya



4. Selesai, Semoga diberikan kemudahan dan lancar. Aamiin.